



Samordningsförbundet  
Insjöriket

---

STATISTIKBILAGA ÅRSRAPPORT 2022

---

Samordningsförbundet Insjöriket

## Innehåll

|  |    |
|--|----|
| Inledning.....                                 | 2  |
| Samtliga förbundets finansierade insatser..... | 2  |
| Strukturövergripande insatser.....             | 2  |
| Individeriktade insatser.....                  | 3  |
| Remissinflöde.....                             | 3  |
| Deltagarflöden.....                            | 4  |
| Antal deltagare per insats.....                | 4  |
| Antal deltagare per kommun.....                | 5  |
| Åldersfördelning.....                          | 6  |
| Utbildningsnivå.....                           | 6  |
| Antal månader i insats.....                    | 6  |
| Tid i offentlig försörjning.....               | 7  |
| Försörjningsförändring.....                    | 7  |
| Avslutningsanledning.....                      | 8  |
| Sysselsättning efter avslutad insats.....      | 9  |
| Mölnadal.....                                  | 10 |
| Remissinflöde.....                             | 10 |
| Deltagarflöde.....                             | 10 |
| Partille.....                                  | 11 |
| Remissinflöde.....                             | 11 |
| Deltagarflöde.....                             | 11 |
| Härryda.....                                   | 11 |
| Remissinflöde.....                             | 11 |
| Deltagarflöde.....                             | 12 |
| Lerum.....                                     | 12 |
| Remissinflöde.....                             | 12 |
| Deltagarflöde.....                             | 13 |
| Alingsås.....                                  | 13 |
| Remissinflöde.....                             | 13 |
| Deltagarflöde.....                             | 14 |

## Inledning

Verksamheter finansierade av Samordningsförbundet Insjöriket 1 januari 2022 till och med 31 december 2022 registrerade i SUS under individriktade insatser är Balder, Individsamverkansteamet (En väg in) och Primus. Individsamverkansteamet har i texten förkortats till "IST".

Uppgifterna är hämtade från SUS (Sektorsövergripande system för uppföljning av samverkan och finansiell samordning inom rehabiliteringsområdet).

## Samtliga förbundets finansierade insatser

Förbundet finansierar individriktade insatser och strukturövergripande insatser. De strukturövergripande insatser har under året bestått av kunskapsdialoger och dialogmöten med deltagare i Mölndal ("Hon kan"). I de individriktade insatserna ingår Balder, IST och Primus.

### Strukturövergripande insatser

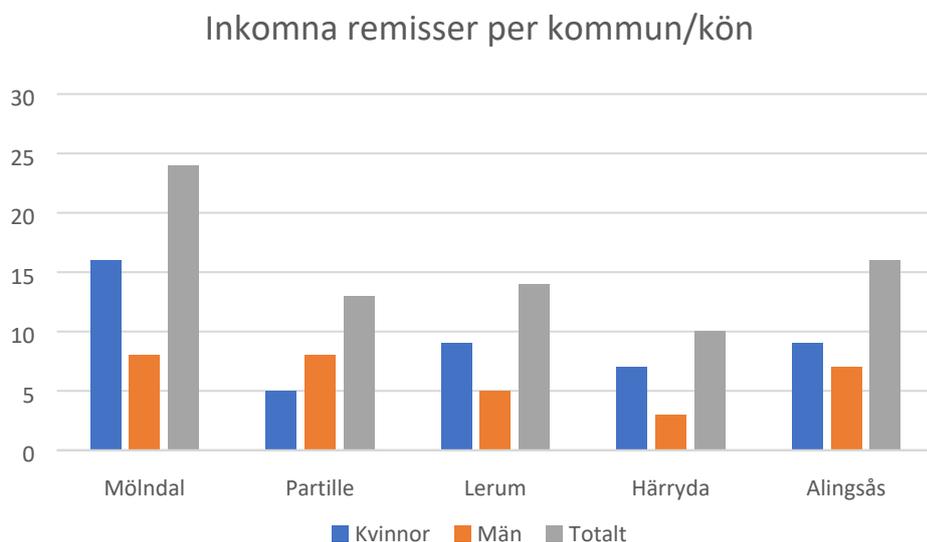
Under de strukturövergripande insatserna har 195 deltagare registrerats. I de kunskapsdialoger som förbundet anordnat under året (MI och Rehabkoordinatorernas roll) har 177 deltagare noterats. Deltagarna består av handläggare och chefer från förbundets parter. Förbundet i Hälsoskolan Mölndal ett antal tillfällen per termin. Under dess tillfällen har 18 deltagare registrerats.

## Individinriktade insatser

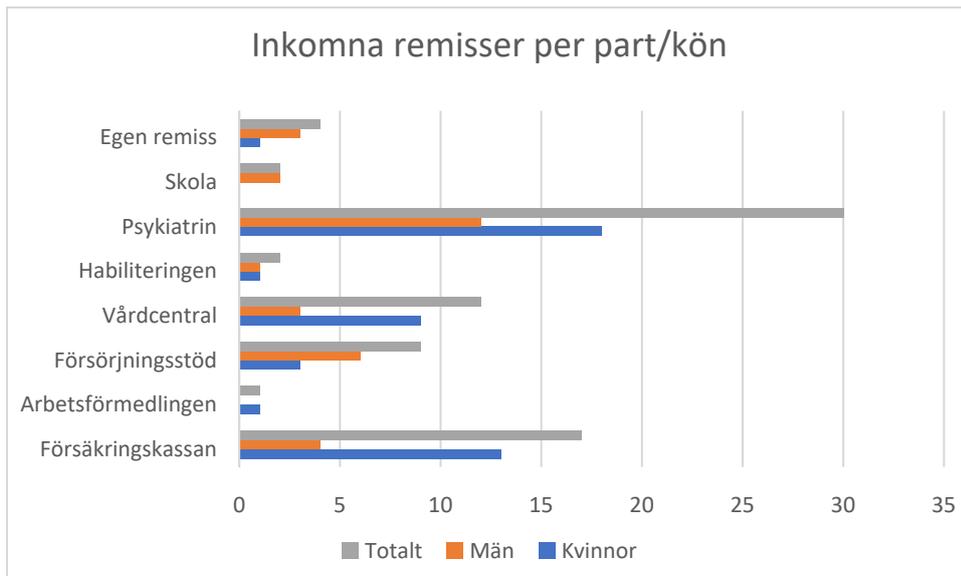
I de individinriktade insatserna som redovisas nedan ingår Balder, IST och Primus.

### Remissinflöde

Till IST och Balder krävs en remiss för att bli aktuell i insats. (Till Primus krävs ingen remiss utan man gör i stället en intresseanmälan via mejl eller telefon). Remissen kan vara initierad av någon förbundets parter alternativt av deltagarna själva (egenremiss). När remissen kommit till förbundet gås den igenom av mottagningsteamet som också kallar till ett introduktionssamtal tillsammans med remittent och deltagare. Efter det mötet görs en bedömning om det är Balder eller Individsamverkansteamet som individen är mest behjälpt utav. Förbundet satte stopp för inflödet av remisser den 1 september 2022 på grund av omorganiseringen av förbundet. Mellan 1 januari till och med 31 augusti har det kommit 77 remisser till förbundet, 46 kvinnor och 31 män. 15 remisser har av olika anledningar inte blivit aktuella för insats. De flesta hade en annan planering hos ordinarie myndighet och resten hade för dålig hälsa för att kunna starta. Tabellen nedan visar remissinflöde fördelat per kommun och kön.

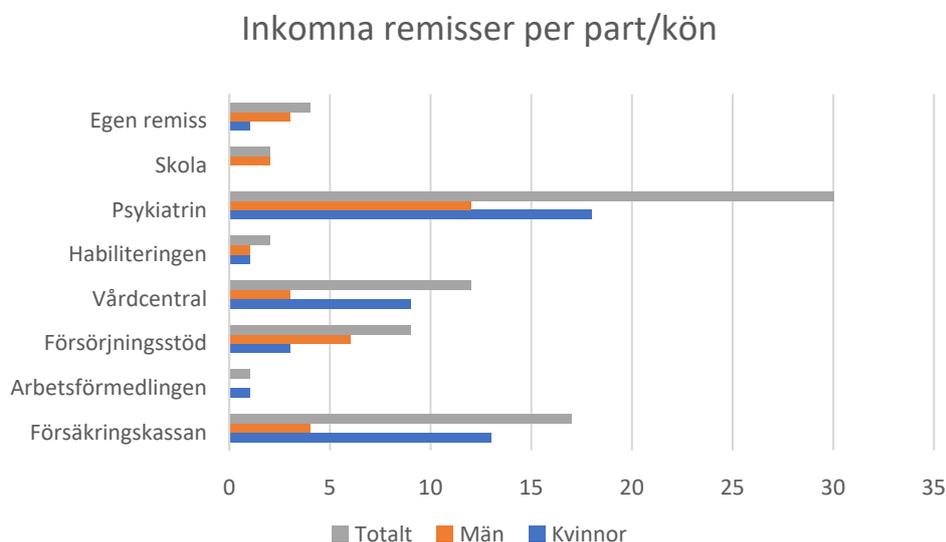


Tabellen nedan visar inkomna remisser fördelade på remitterande part uppdelat på kön. VG-regionen står för 57 % av remisserna (habiliteringen, vårdcentraler och psykiatri). Försäkringskassan utgör 22 % och kommunerna (skola, och stöd försörjningsstöd) står för 14 % av remisserna. Arbetsförmedlingen har skickat en remiss och resterande remisser består av egenremisser.



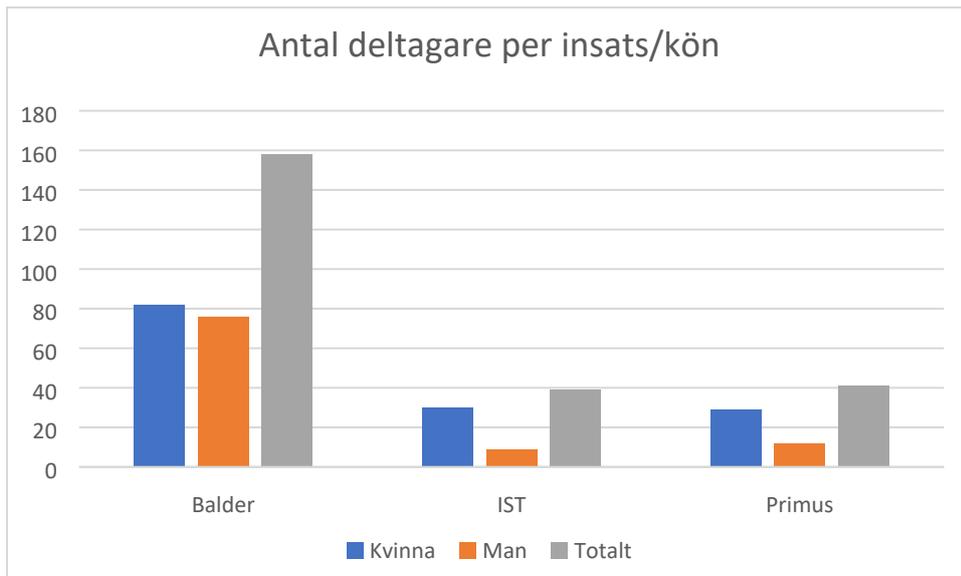
#### Deltagarflöden

Under perioden januari till och med december 2022 så har förbundet sammanlagt registrerat 238 deltagare (varav 209 unika deltagare) i SUS (141 kvinnor och 97 män) med personuppgifter i individinriktade insatser finansierade av Samordningsförbundet Insjöriket. Insatserna som redovisas här är Balder, IST och Primus. 145 deltagare har tillkommit under året (89 kvinnor och 56 män), 164 har avslutats (94 kvinnor och 70 män) och 8 kvinna och 1 man har registrerats anonymt.



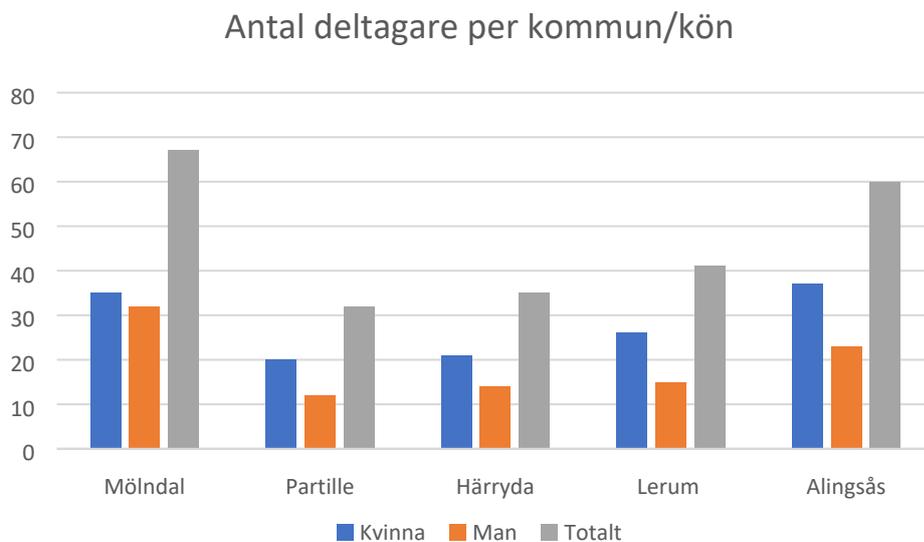
#### Antal deltagare per insats

I Balder har 158 individer registrerats varav 82 kvinnor och 76 män. I IST har 39 individer registrerats varav 30 kvinnor och 9 män och i Primus har 41 individer registrerats med personuppgifter (29 kvinnor och 12 män) utöver det har Primus tagit emot ytterligare 96 deltagare som parallellt deltagit i Balder eller IST.



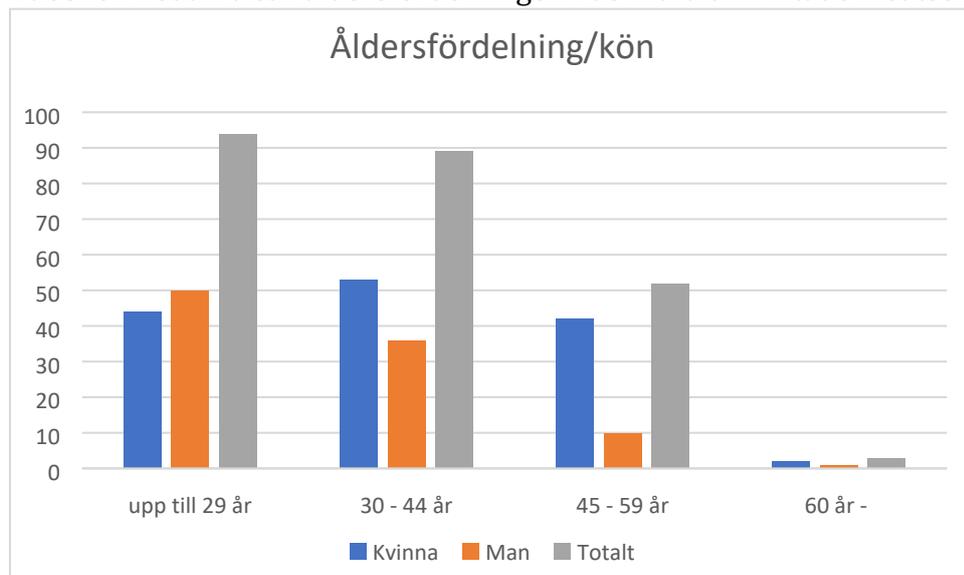
#### Antal deltagare per kommun

Nedan i tabellen visas fördelningen av deltagare per kommun i de individinriktade insatserna (Balder, IST och Primus). I Mölndal har 67 individer tagit del av insatserna, i Partille 32 individer, i Härryda 35 individer, i Lerum 41 individer och i Alingsås 60 individer.



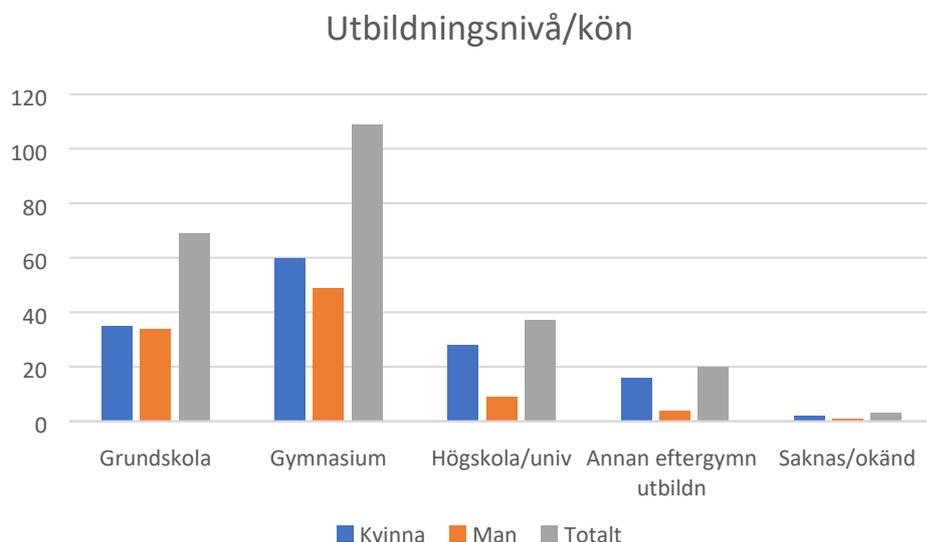
## Åldersfördelning

Tabellen nedan visar åldersfördelningen i de individinriktade insatserna.



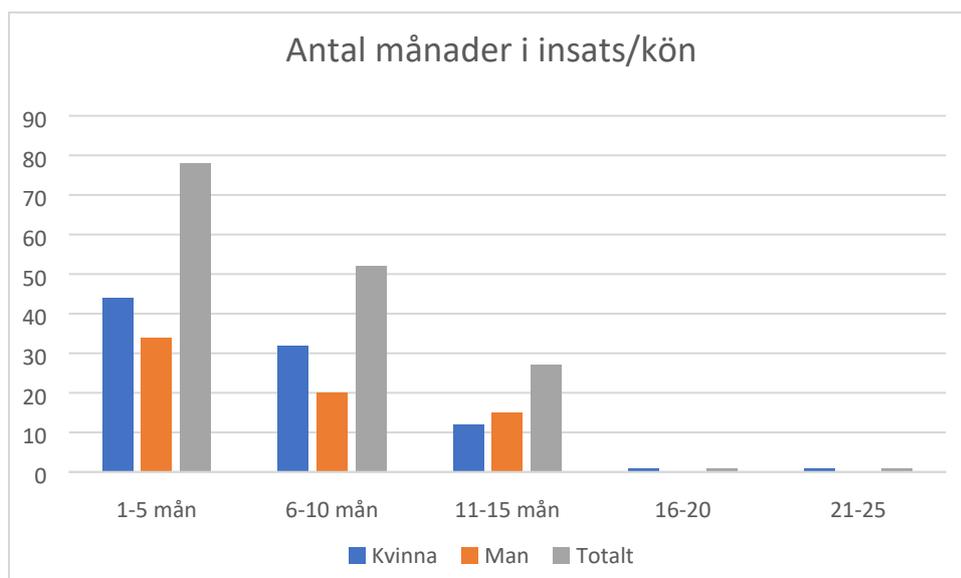
## Utbildningsnivå

Tabellen nedan visar utbildningsnivån på de deltagare som tagit del av förbundets individinriktade insatser under året. 29 % har angett grundskola som högsta avslutade utbildning. 46 % har slutfört gymnasiet och 16 % har gått på högskola i ett till tre år. 8 % har uppgett att de har annan eftergymnasial utbildning. Endast 3 deltagare av 238 uppger att de saknar utbildning (1%).



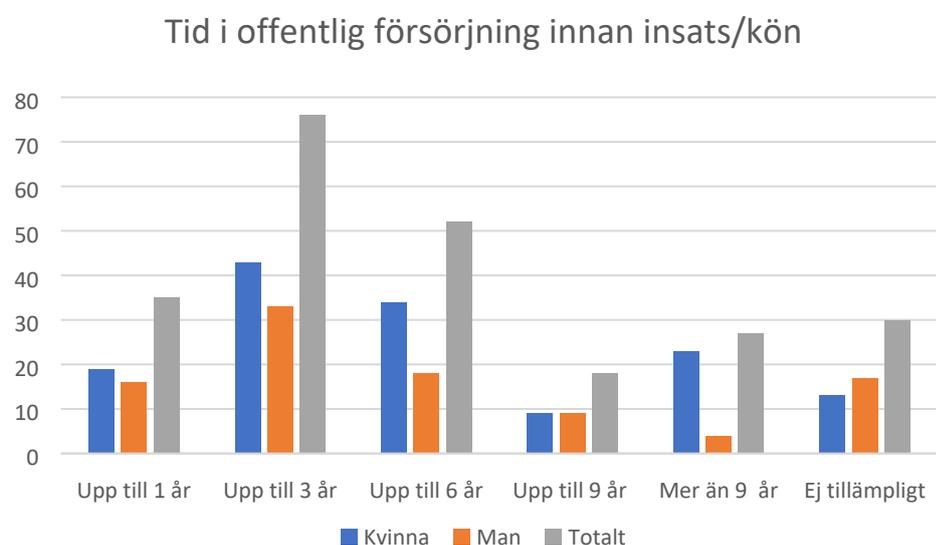
## Antal månader i insats

Tabellen nedan visar hur lång tid de 238 deltagare som avslutats under året har varit inskrivna i insatserna Balder, IST eller Primus. Tid i insats har förkortats från tidigare år till följd av de förändringar som gjorts i Balder (under året) och IST sedan tidigare. Majoriteten av deltagarna tar del av insats i 1-5 månader.



#### Tid i offentlig försörjning

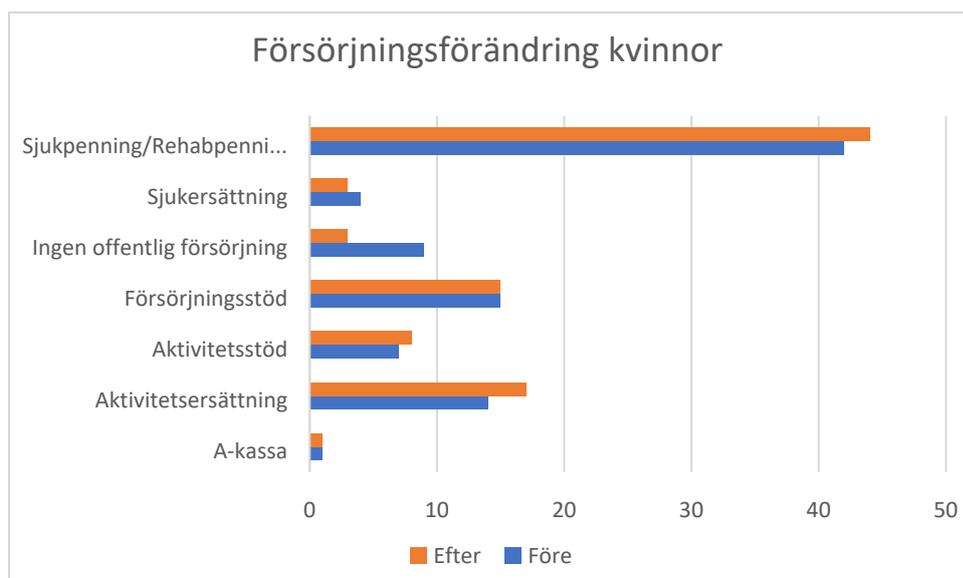
Tabellen nedan visar hur länge deltagarna varit beroende av offentlig försörjning när de skrivits in i någon av förbundets finansierade insatser. 15 % har haft offentlig försörjning upp till 1 år, 32 % i upp till 3 år, 22 % har haft offentlig försörjning upp till 6 år och 7 % upp till 9 år. 11 % av deltagarna har haft offentlig försörjning i mer än 9 år och några långt mer än så. 13 % uppger att de inte har haft offentlig försörjning innan insats. I de fallen är det i regel föräldrar eller partner som står för försörjningen.



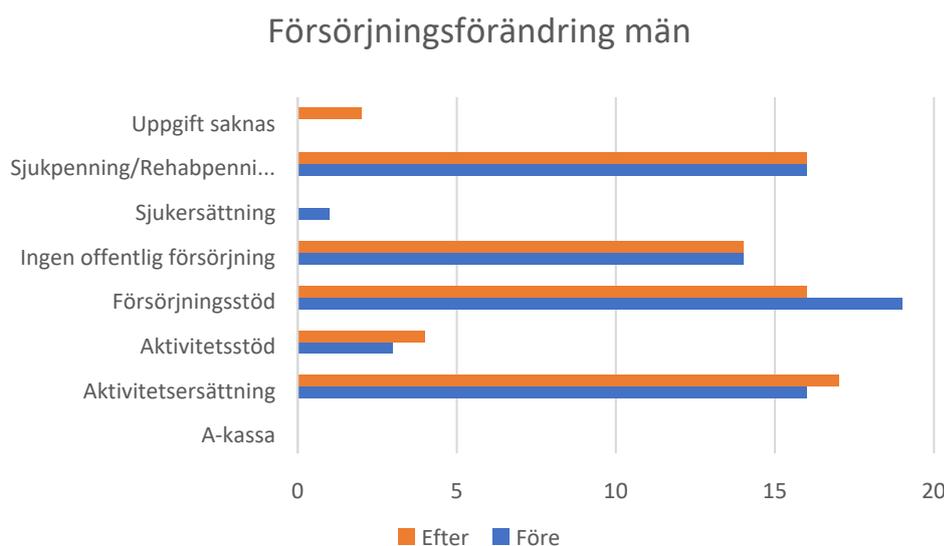
#### Försörjningsförändring

Tabellerna nedan visar den försörjningsförändring som skett före och efter insats. Det är inga stora skillnader vilket är en förklaring av den förändrade inriktningen som förbundet tagit, att ha mer prerehabiliterande och kortare insatser vars syfte är att få deltagarna i aktivitet.



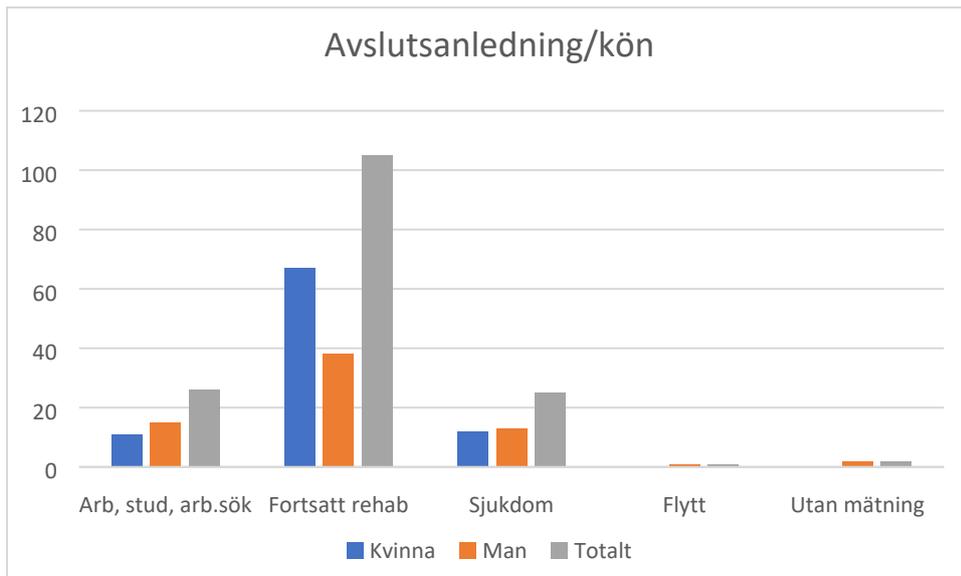


För männens del så har försörjningsstödet minskat och fler har uppgett "ingen offentlig försörjning efter insats". Sjukersättningen har minskat och aktivitetsersättningen har ökat något.



#### Avslutningsanledning

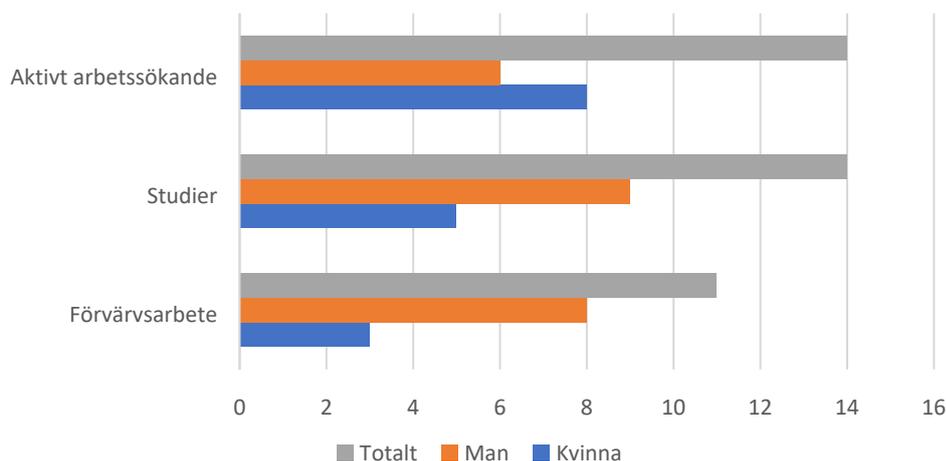
Tabellen nedan visar vad de 159 individer (90 kvinnor och 69 män) som avslutats mellan 1 januari – 31 december 2022 har haft som sysselsättning vid avslutad insats. 66 % ( 40 kvinnor och 14 män) har avslutats mot fortsatt rehabilitering vilket innebär att deras arbetslivsrehabiliterande processen fortsätter hos någon utav de ordinarie myndigheterna. 16 % avslutas mot utskrivning vilket innebär att de arbetar, studerar eller är aktivt arbetsökande. 16 % avslutas mot sjukdom vilket innebär att de inte har den fysiska eller psykiska hälsa som krävs för att komma vidare i sin prerehabiliterande process.



#### Sysselsättning efter avslutad insats

26 individer (11 kvinnor och 15 män) har avslutats mot arbete, studier eller till aktivt arbetssökande mellan 1 januari till och med sista december 2022. Tabellen nedan visar vilken typ av sysselsättning de avslutas till i SUS. Notera att en deltagare kan avslutas mot mer än en sysselsättning, ex studier och aktivt arbetssökande eller arbete och studier, varför deltagarantalet i tabellen nedan visar 39 avslutade deltagare i stället för 26 unika individer.

#### Sysselsättning efter avslutad insats/kön



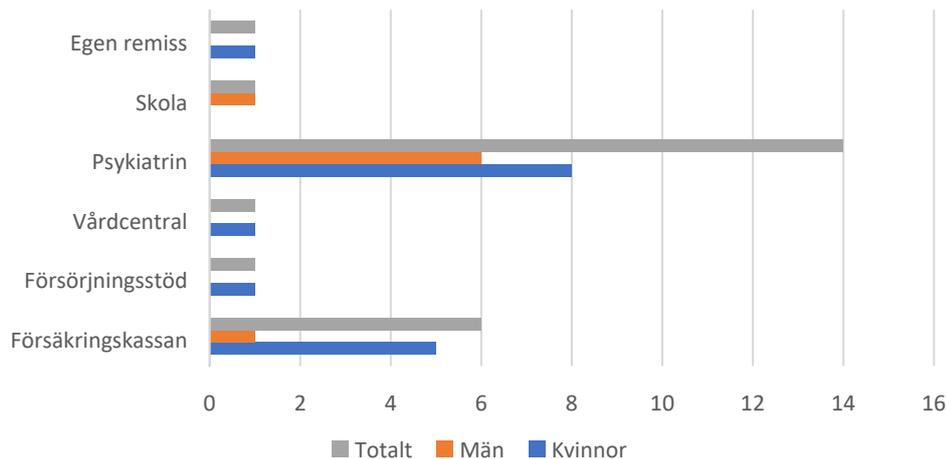
Nedan följer en redogörelse över de individinriktade insatserna kommunvis uppdelat på remissinflöde och deltagarflöde.

## Möndal

### Remissinflöde

24 remisser har inkommit från individer skrivna i Möndals stad (16 kvinnor och 8 män). Majoriteten, 15 st, av remisserna kommer från VG-regionen varav 14 st från psykiatrin.

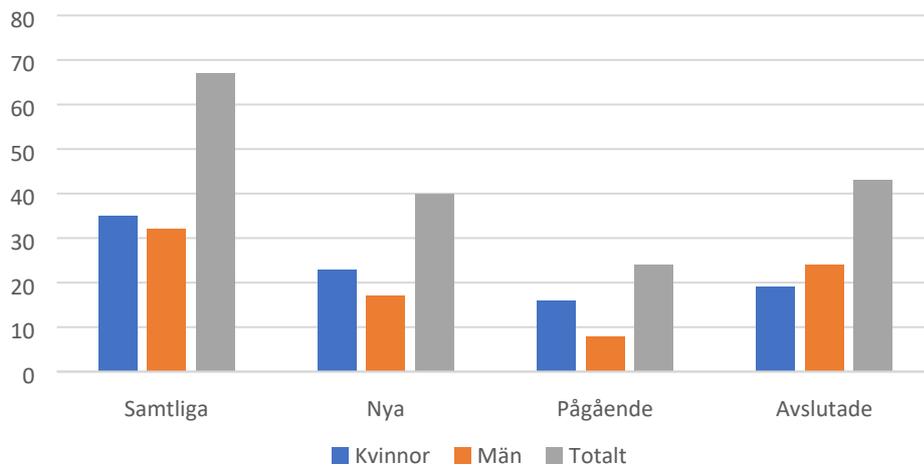
Inkomna remisser Möndal/kön



### Deltagarflöde

Deltagarflödet visar att 67 Möndalsbor, 35 kvinnor och 32 män, tagit del av Balder, IST eller Primus mellan 1 januari till och med sista december 2022. 40 deltagare har kommit nya under året och 43 har avslutats. Den 4 januari var det 24 registrerade pågående deltagare enligt SUS.

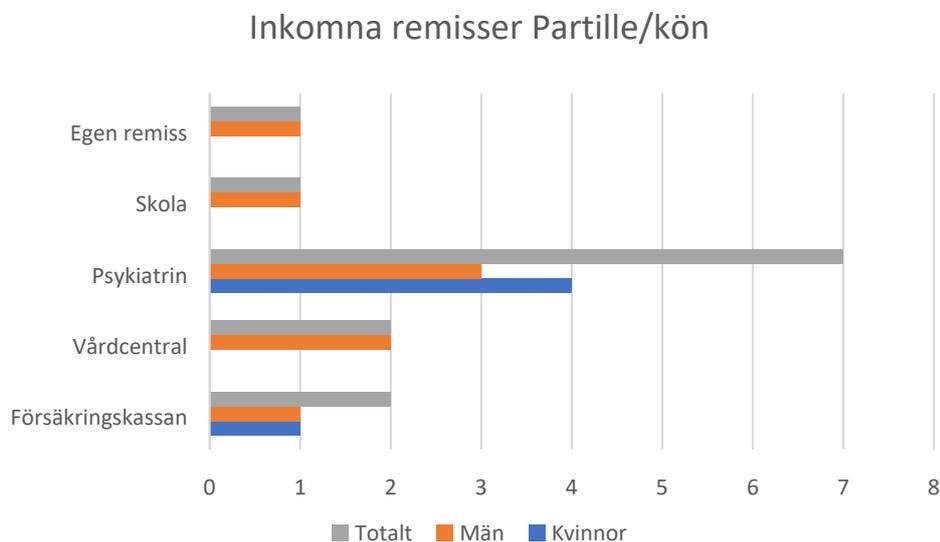
Deltagarflöden Möndal/kön



## Partille

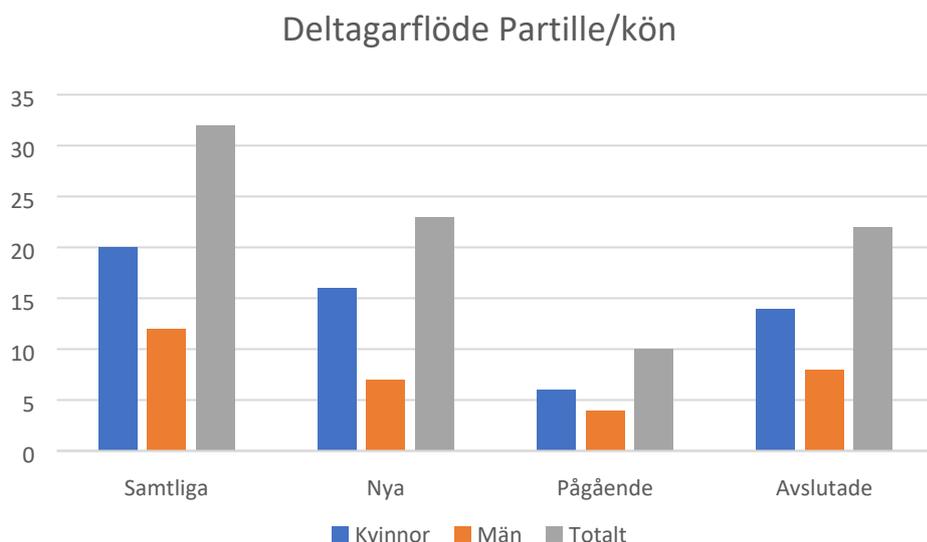
### Remissinflöde

Förbundet har tagit emot 13 remisser för individer skrivna i Partille kommun (5 kvinnor och 8 män). VG-regionen – psykiatrin och vårdcentralen står för majoriteten av remisserna.



### Deltagarflöde

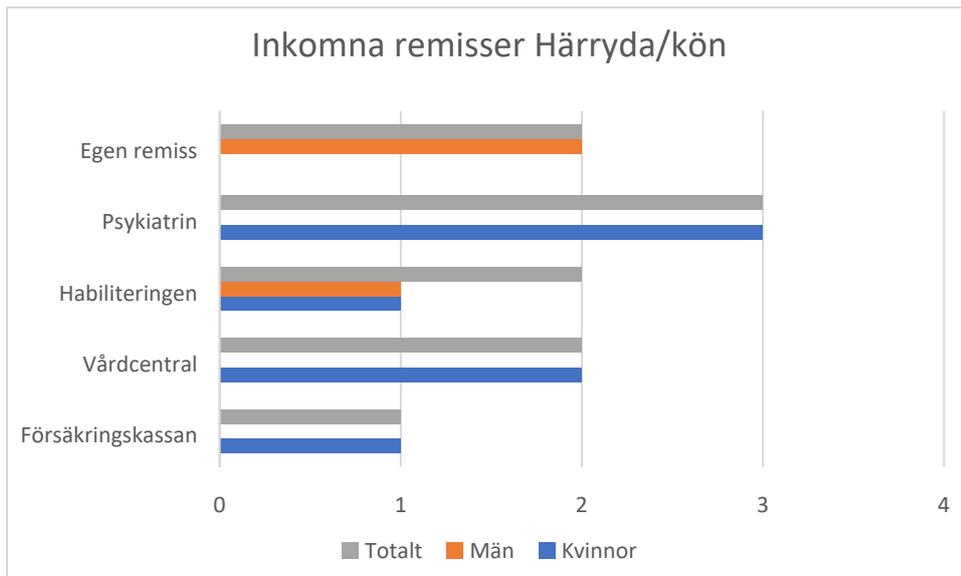
Deltagarflödet visar att 32 Partillebor, 20 kvinnor och 12 män, tagit del av Balder, IST eller Primus mellan 1 januari till och med sista december 2022. 23 deltagare har kommit nya under året och 22 har avslutats. Den 4 januari var det 10 registrerade pågående partillebor enligt SUS.



## Härryda

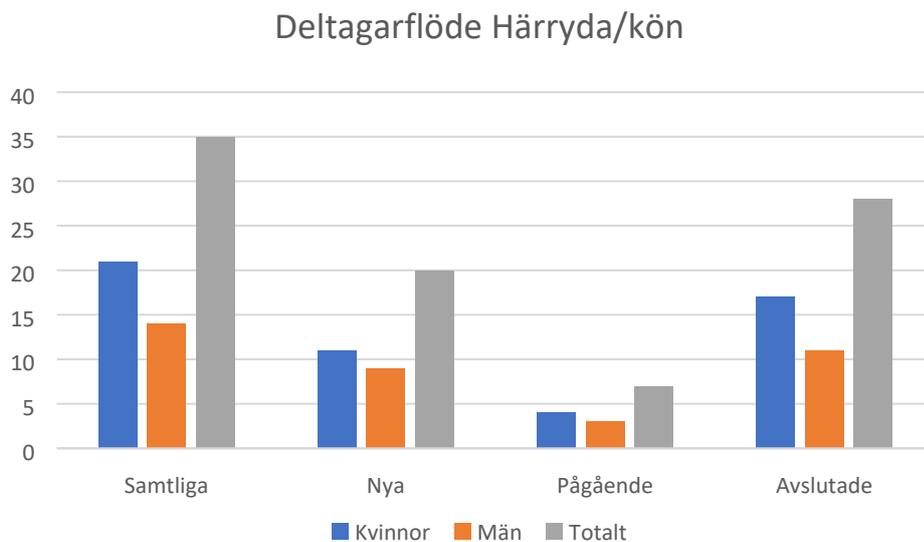
### Remissinflöde

10 Härrydabor har remitterats till förbundet, 7 kvinnor och 3 män. VG-regionen som står för majoriteten av remisserna (psykiatrin, habiliteringen och vårdcentraler).



#### Deltagarflöde

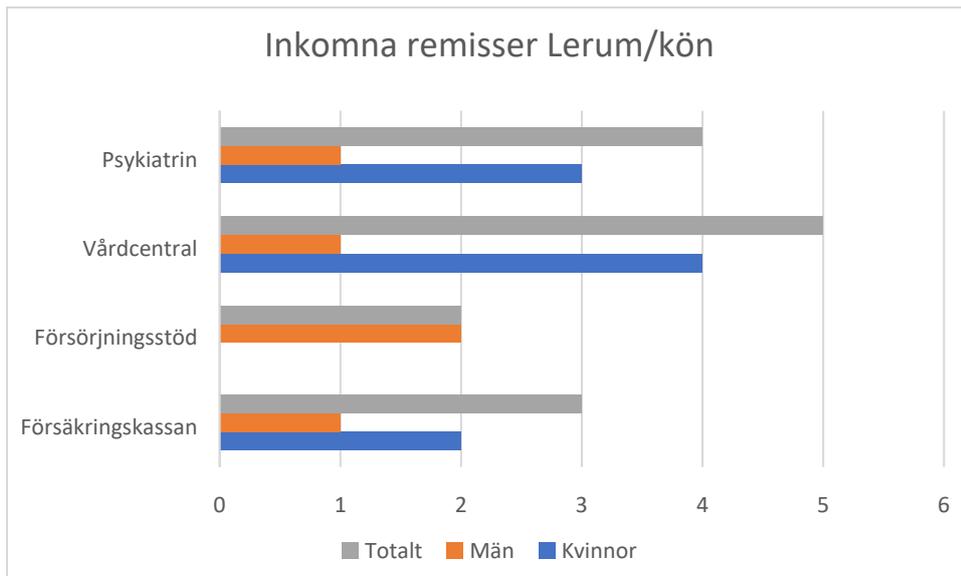
Deltagarflödet visar att 35 Härrydabor, 21 kvinnor och 14 män, tagit del av Balder, IST eller Primus mellan 1 januari till och med sista december 2022. 20 deltagare har kommit nya under året och 28 har avslutats. Den 4 januari var det 7 registrerade pågående Härrydabor enligt SUS.



#### Lerum

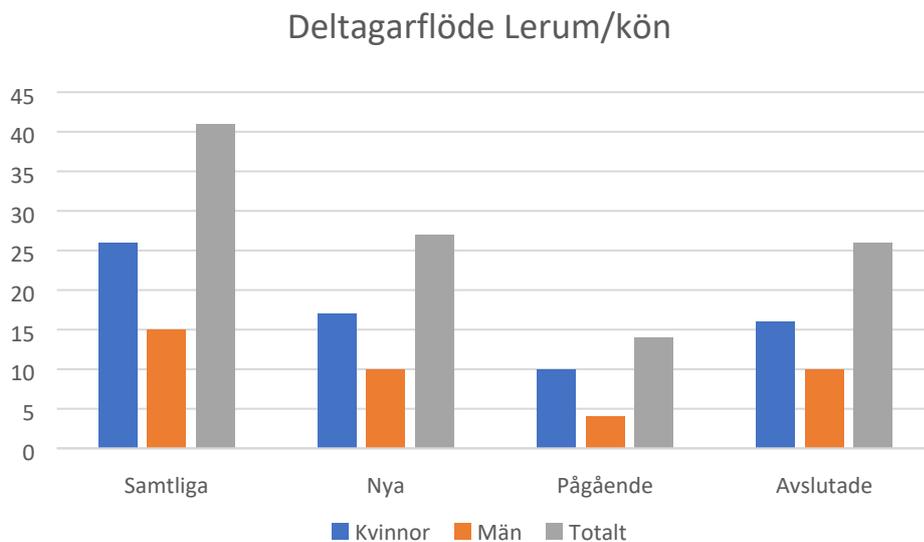
##### Remissinflöde

14 Lerumsbor har remitterats till förbundet varav 9 kvinnor och 5 män varav majoriteten kommer från VG-regionen (psykiatrin och vårdcentralerna).



#### Deltagarflöde

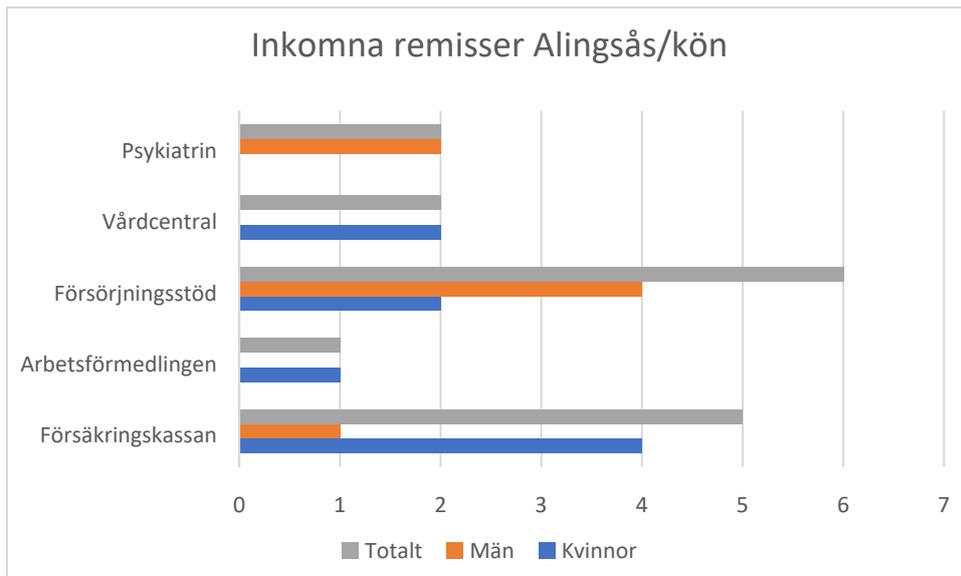
Deltagarflödet visar att 41 Lerumsbor, 26 kvinnor och 15 män, tagit del av Balder, IST eller Primus mellan 1 januari till och med sista december 2022. 27 deltagare har kommit nya under året och 26 har avslutats. Den 4 januari var det 14 registrerade pågående Lerumsbor enligt SUS.



#### Alingsås

##### Remissinflöde

16 Alingsåsbor har remitterats till förbundet mellan 1 januari till och med 31 augusti, 9 kvinnor och 7 män. Den största andelen kommer från kommunen. Därefter kommer Försäkringskassan och VG-regionen.



#### Deltagarflöde

Deltagarflödet visar att 60 Alingsåsbor, 37 kvinnor och 23 män, tagit del av Balder, IST eller Primus mellan 1 januari till och med sista december 2022. 32 deltagare har kommit nya under året och 38 har avslutats. Den 4 januari var det 22 registrerade pågående Alingsåsbor enligt SUS.

